



PBS Bank

Polski Bank Spółdzielczy w Wyszkanie Grupa BPS



Spis treści

Parowanie urządzenia przy pomocy SMS.....	2
Rozparowanie urządzenia przy pomocy eBankNet.....	7
Rozparowanie urządzenia z poziomu aplikacji mobilnej.....	8

Uwaga!

W przypadku potrzeby usunięcia **PBS Wyszków Mobilnie** prosimy najpierw o rozparowanie aplikacji. Brak rozparowania spowoduje utratę dostępu do eBankNet. W przypadku usunięcia **PBS Wyszków Mobilnie** bez rozparowania prosimy o kontakt z infolinią pod numerem telefonu 801 560 605 lub 86 216 11 14 w celu zmiany sposobu autoryzacji.

Parowanie urządzenia przy pomocy SMS

Nazwa nowej aplikacji to **PBS Wyszków Mobilnie** dla systemu Android oraz iOS.

Procedura aktywacji aplikacji jest bardzo podobna dla systemu Android i iOS.

- po zalogowaniu do systemu eBankNet klikamy ikonę „Mój profil”
- po lewej stronie klikamy „Aplikacja mobilna”
- klikamy przycisk „Wyślij prośbę o aktywację aplikacji mobilnej”

Polski Bank Spółdzielczy w Wyszkowie

Grupa BPS

Komunikaty (0) Wyloguj (3:14)

Mój portfel Przelewy Kredyty Rachunki Lokaty Karty Historia Mój profil Kontakt Definicje Wnioski

Aplikacja mobilna b.

Pobierz aplikację mobilną

Pobierz bezpłatną aplikację mobilną wybierając opcję zgodnie z systemem, który posiada twój telefon.

Klikając w poniższy link, dowiesz się, krok po kroku jak aktywować aplikację oraz jak z niej korzystać.

Zobacz jak aktywować aplikację mobilną

POBIERZ Z Google Play Pobierz w App Store

Aktywacja aplikacji mobilnej

Wyślij prośbę o aktywację aplikacji mobilnej. Następnie zadzwoń na infolinię Banku w celu otrzymania kodu parującego do urządzenia mobilnego.

Wyślij prośbę o aktywację aplikacji mobilnej

c.

Polski Bank Spółdzielczy w Wyszkowie

Strona Główna • Kontakt • Instrukcja • Instrukcja Skrócona • Zasady Bezpieczeństwa • Tabela kursów walut

- klikamy przycisk „Wyślij SMS z kodem”

Polski Bank Spółdzielczy w Wyszkowie

Grupa BPS

Komunikaty (0) Wyloguj (4:11)

Mój portfel Przelewy Kredyty Rachunki Lokaty Karty Historia Mój profil Kontakt Definicje Wnioski

Wyślij prośbę o aktywację aplikacji mobilnej

Podaj hasło SMS dla operacji nr X z dnia RRRR-MM-DD


Wyślij SMS z kodem d.

Anuluj Zatwierdź

Polski Bank Spółdzielczy w Wyszkowie

Strona Główna • Kontakt • Instrukcja • Instrukcja Skrócona • Zasady Bezpieczeństwa • Tabela kursów walut

- e. po kliknięciu przycisku pokaże się komunikat „SMS został wysłany”. Po chwili otrzymamy wiadomość SMS następującej treści: „PBS WYSZKOW Operacja nr X z dn. RRRR-MM-DD – Dodanie nowego urządzenia mobilnego hasło: 12345678 (8 cyfr). Kod ten należy podać w polu i kliknąć przycisk „Zatwierdź”.

**PBS Bank**
Polski Bank Spółdzielczy w Wyszowie

Grupa BPS

Komunikaty (0) Wyloguj (3:13)

Mój portfel

Przelewy

Kredyty

Rachunki

Lokaty

Karty

Mój profil

Historia

Kontakt

Definicje

Wnioski

Dane

Bezpieczeństwo

Zarządzanie limitami

Powiadomienia sms

Aplikacja mobilna

Zatwierdzone regulaminy

Wyślij prośbę o aktywację aplikacji mobilnej

Podaj hasło SMS dla operacji nr X z dnia RRRR-MM-DD

12345678

SMS został wysłany


Anuluj

Zatwierdź

Polski Bank Spółdzielczy w Wyszowie

[Strona Główna](#) • [Kontakt](#) • [Instrukcja](#) • [Instrukcja Skrócona](#) • [Zasady Bezpieczeństwa](#) • [Tabela kursów walut](#)

- f. po poprawnym podaniu kodu z SMS pokaże się niebieski komunikat „Prosimy o kontakt z infolinią Banku nr tel: 801 560 605 lub 86 216 11 14 w celu uzyskania kodu SMS do parowania urządzenia mobilnego.”
- g. Po skontaktowaniu się z infolinią i pomyślnej weryfikacji otrzymasz wiadomość SMS następującej treści: „UWAGA AKTYWUJESZ APLIKACJE MOBILNA, wprowadź kod wyłącznie w aplikacji! Jeśli to nie Ty, to natychmiast skontaktuj się z bankiem! Twój kod to: 1234567890123” (13 cyfr).

**PBS Bank**
Polski Bank Spółdzielczy w Wyszowie

Grupa BPS

Komunikaty (0) Wyloguj (3:14)

Mój portfel

Przelewy

Kredyty

Rachunki

Lokaty

Karty

Mój profil

Historia

Kontakt

Definicje

Wnioski

Dane

Bezpieczeństwo

Zarządzanie limitami

Powiadomienia sms

Aplikacja mobilna

Zatwierdzone regulaminy

Prosimy o kontakt z infolinią Banku nr tel: 801 560 605 lub 86 216 11 14 w celu uzyskania kodu SMS do parowania urządzenia mobilnego

Pobierz aplikację mobilną

Pobierz bezpłatną aplikację mobilną wybierając opcję zgodnie z systemem, który posiada twój telefon.

Klikając w poniższy link, dowiesz się, krok po kroku jak aktywować aplikację oraz jak z niej korzystać.

Zobacz jak aktywować aplikację mobilną

POBIERZ Z Google Play

Pobierz w App Store

Aktywacja aplikacji mobilnej


Wyślij prośbę o aktywację aplikacji mobilnej. Następnie zadzwoń na infolinię Banku w celu otrzymania kodu parującego do urządzenia mobilnego.

Wyślij prośbę o aktywację aplikacji mobilnej

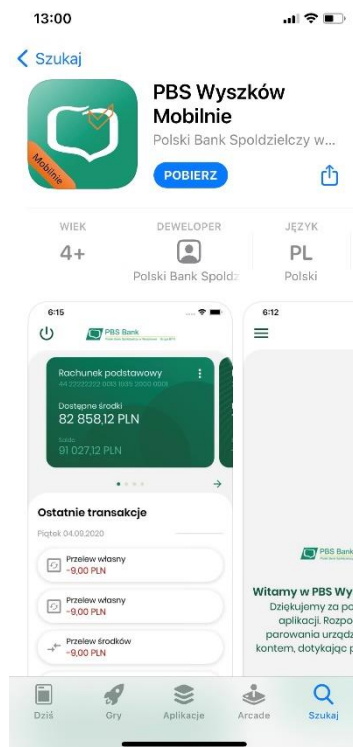
Polski Bank Spółdzielczy w Wyszowie

[Strona Główna](#) • [Kontakt](#) • [Instrukcja](#) • [Instrukcja Skrócona](#) • [Zasady Bezpieczeństwa](#) • [Tabela kursów walut](#)

- h. na smartphone wyszukujemy aplikację „**PBS Wyszków Mobilnie**” i instalujemy.
Android:

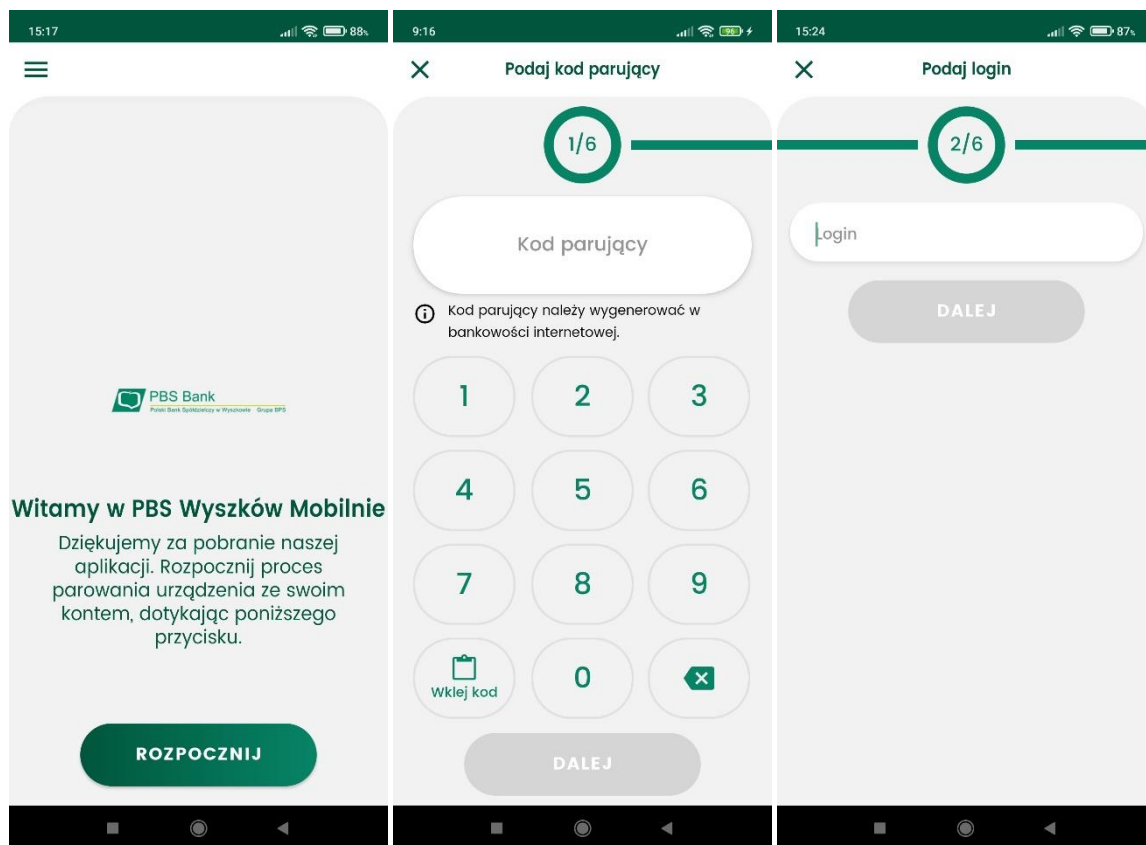


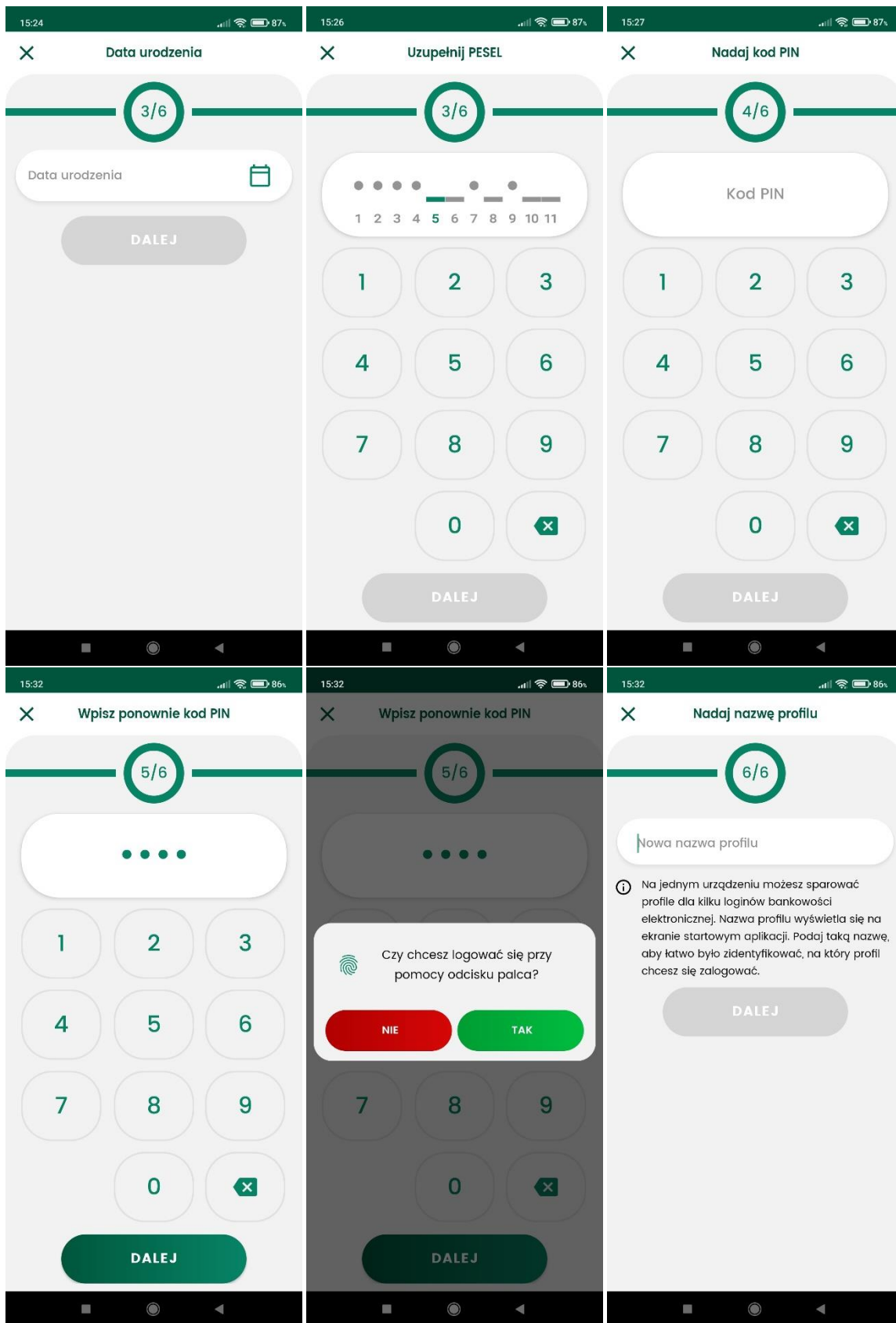
iOS (Apple):



- i. po uruchomieniu aplikacji postępujemy według instrukcji wyświetlanych przez aplikację.
Kolejne etapy ukazane są na zrzutach poniżej.
1. uruchamiamy aplikację PBS Wyszków Mobilnie
 2. klikamy „**ROZPOCZNIJ**”
 3. wpisujemy lub wklejamy kod parujący z wiadomości SMS – 13 cyfr
 4. wpisujemy login do bankowości internetowej
 5. podajemy datę urodzenia lub maskowany numer PESEL
 6. wpisujemy kod PIN do aplikacji (PIN minimum 4 cyfry)
 7. wpisujemy kod PIN do aplikacji ponownie
 8. jeśli posiadamy telefon z czytnikiem linii papilarnych ukaze się komunikat czy chcemy logować się do aplikacji z jego użyciem
 9. nadajemy nazwę profilu w aplikacji dla łatwiejszej identyfikacji (dowolna nazwa)
- j. pomyślne sparowanie aplikacji potwierdzone będzie zielonym komunikatem „**Urządzenie sparowane pomyślnie**”

Uwaga! Dla smartphone posiadających czytnik linii papilarnych pokaże się komunikat czy chcemy korzystać z logowania za pomocą odcisku palca. Funkcję tą można włączyć lub wyłączyć później w ustawieniach aplikacji.





Rozparowanie urządzenia przy pomocy eBankNet

Mój profil

Aplikacja mobilna

Pobierz aplikację mobilną

Pobierz bezpłatną aplikację mobilną wybierając opcję zgodnie z systemem, który posiada twój telefon. Klikając w poniższy link, dowiesz się, krok po kroku jak aktywować aplikację oraz jak z niej korzystać.

Zobacz jak aktywować aplikację mobilną

POBIERZ Z Google Play **Pobierz w App Store**

Urządzenie

Nazwa	Data aktywacji
Motorola Moto G (5)	2020-09-28

- po zalogowaniu do systemu eBankNet wybieramy ikonę „Mój Profil”
- po lewej stronie wybieramy „Aplikacja mobilna”
- klikamy X przy urządzeniu, które chcemy usunąć z mobilnej autoryzacji

Aplikacja mobilna

Usuwanie urządzenia mobilnego

Nazwa urządzenia: Motorola Moto G (5)

Hasło do systemu:

Anuluj **Usuń**

- potwierdzamy usuwanie urządzenia mobilnego wpisując hasło do systemu eBankNet

Rozparowanie urządzenia z poziomu aplikacji mobilnej

Sposób 1 – Jeśli nie pamiętamy PINu do aplikacji

- a) należy 3 razy wpisać dowolny PIN. Spowoduje to usunięcie profilu z aplikacji.

Sposób 2 – jeżeli pamiętamy PIN do aplikacji

- a) po zalogowaniu do aplikacji wybieramy „Więcej”
- b) następnie „Ustawienia”
- c) następnie „Usuń profil”
- d) potwierdzamy chęć usunięcia profilu wybierając „TAK” w otworzonym komunikacie
- e) potwierdzamy operację podaniem kodu PIN do aplikacji
- f) pomyśle rozparowanie urządzenia potwierdzone będzie niebieskim komunikatem „Usunięto profil!”